PL: Drewniana kuchnia dla dzieci. Instrukcja montażu. DE: Holzspielküche für Kinder. Montageanleitung. EN: Wooden toy kitchen. Assembly manual. HU: Konyha gyerekeknek. Telepítési útmutató. FR: Cuisine jouet en bois. Manuel de montage. CZ: Kuchyně dřevěná hračka. Montážní příručka. EE: Puidust laste mänguköök. Kasutusjuhend. IT: Cucina per bambini. Istruzioni per l'installazione.

SK: Drevená hračka kuchyňa. Návod na montáž. LT: Medinė virtuvėlė. Montavimo vadovas. ES: Cocina para niños. Instrucciones de instalación. RO: Bucătărie pentru copii. Instructiuni de instalare. LV: Koka Virtuvîte. lietotāja rokasgrāmata.



Zachowaj instrukcję do późniejszego użycia · Keep the manual for future reference ·

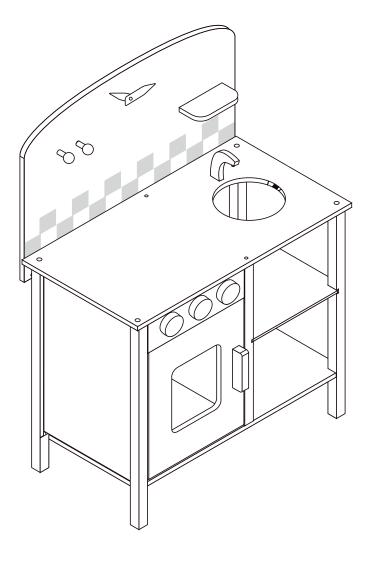
Conservez le manuel pour référence future · Manuál uchovávejte pro budoucí použití ·

•Păstrați acest manual pentru referințe viitoare • Išsaugokite šias instrukcijas ateičiai • Hoidke juhised edaspidiseks kasutamiseks alles •

Išsaugokite montavimo instrukciją ateičiai
 Guardar este manual para futuras consultas
 Őrizze meg az útmutatót későbbi használatra

• Bewahren Sie die Anleitung zu der späteren Anwendung • Návod uschovajte pre budúce použitie • Saglabajiet šis instrukcijas turpmakai uzzinai •

dzieci poniżej 3 lat.





Ostrzeżenie: Ryzyko zadławienia. Niezmontowane części mogą być przyczyną zadławienia

Warnung: Erstickungsgefahr. Unmontierte Teile können eine Ursache der Erstickung bei Kindern unter 3 Jahren sein.

Warning: Choking Hazard. Unassembled parts may be A choking hazard to children 3 years and younger.

Upozornění: Nebezpečí udušení Nesestavené části mohou být příčinou udušení dětí do tří let.

Upozornenie: Nebezpečenstvo udusenia Nezmontované časti môžu byť príčinou udusenia detí do troch rokov.

Dėmesio: Smulkios dalys - pavojus uzspringti. Netinka vaikams iki 3 metų.

Figyelmeztetés: Fulladásveszély. Az össze nem szerelt elemek 3 év alatti gyermekeknél fulladást okozhatnak.

Avertissement: Risque d'étouffement. Les pièces non assemblées peuvent présenter un risque d'étouffement pour les enfants de moins de 3 ans.

Advertencia: Riesgo de atragantamiento. Las piezas sin ensamblar pueden suponer un riesgo de atragantamiento para los niños menores de 3 años.

Avvertimento: Rischio di soffocamento. Le parti non assemblate possono rappresentare un rischio di soffocamento per i bambini di età inferiore a 3 anni.

Avertisment: Pericol de sufocare. Piesele care nu sunt montate pot cauza sufocarea copiilor cu vârsta sub 3 ani.

Tähelepanu: Seda toodet ei tohi kasutada alla 36 kuu vanused lapsed (väikesed osad võivad alla neelata).

Brīdinājums : Šo produktu nedrīkst lietot bērni, kas jaunāki par 36 mēnešiem (jo šūpoles satur smalkas detaļas).



Producent:

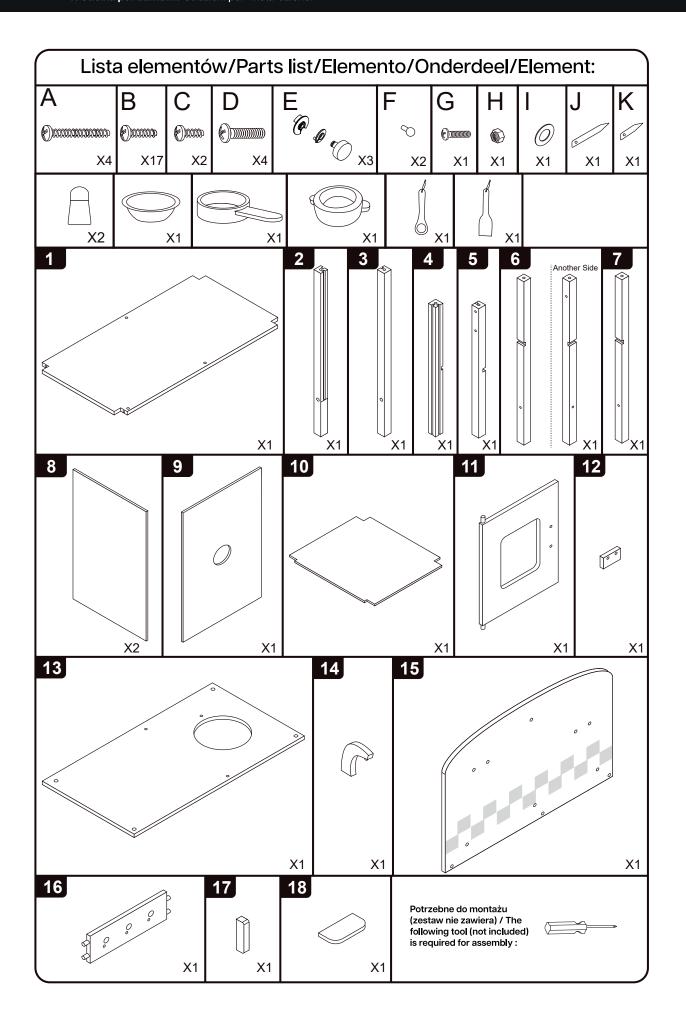
TAIZHOU SUNRISE INTERNATIONAL CO., LTD RM.916 XINTAI PLAZA,168 SQUARE SOUTH ROAD, JIAOJIANG, TAIZHOU, ZHEJIANG, CHINA

Importer: 4iQ GROUP SP.ZO.O. Ul. Przemysłowa 3, 14-200 IŁAWA tel. +48 89 674 92 57 kontakt@4iq.com.pl www.4iQ.com.pl

PL: Drewniana kuchnia dla dzieci. Instrukcja montażu. DE: Holzspielküche für Kinder. Montageanleitung. EN: Wooden toy kitchen. Assembly manual. HU: Konyha gyerekeknek. Telepítési útmutató. FR: Cuisine jouet en bois. Manuel de montage. CZ: Kuchyně dřevěná hračka. Montážní příručka. EE: Puidust laste mänguköök. Kasutusjuhend. IT: Cucina per bambini. Istruzioni per l'installazione.

SK: Drevená hračka kuchyňa. Návod na montáž. LT: Medinė virtuvėlė. Montavimo vadovas. ES: Cocina para niños. Instrucciones de instalación. RO: Bucătărie pentru copii. Instructiuni de instalare. LV: Koka Virtuvîte. lietotāja rokasgrāmata.

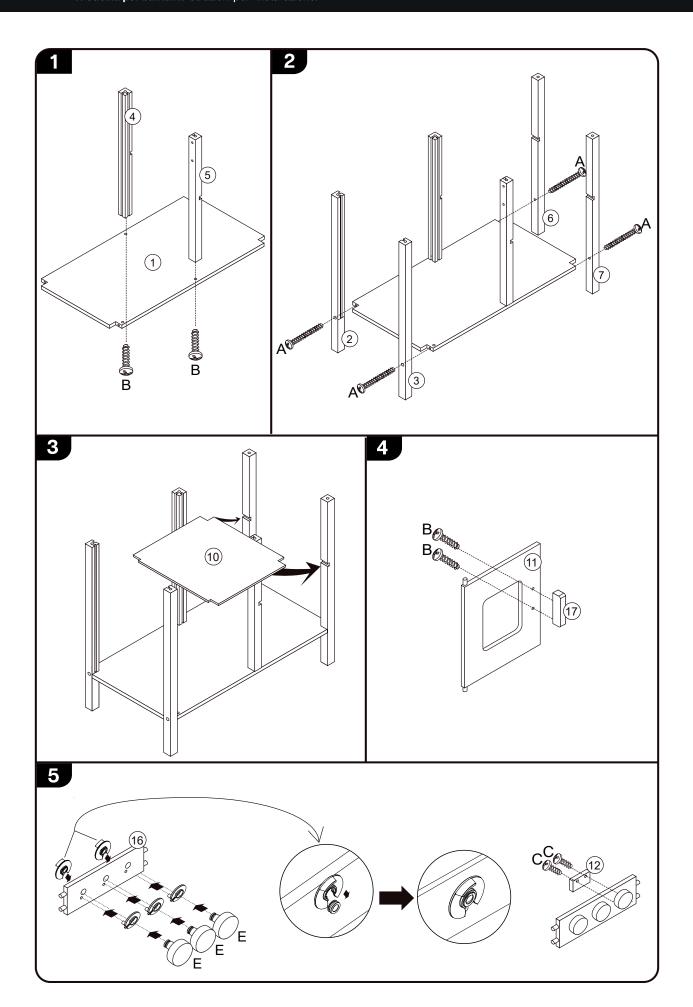




PL: Drewniana kuchnia dla dzieci.Instrukcja montażu.EN: Wooden toy kitchen.Assembly manual.HU: Konyha gyerekeknek.Telepítési útmutató.DE: Holzspielküche für Kinder.Montageanleitung.SK: Drevená hračka kuchyňa.Návod na montáž.LT: Mediné virtuvélé.Montavimo vadovas. HU: Konyha gyerekeknek. Telepítési útmutató. FR: Cuisine jouet en bois. Manuel de montage. CZ: Kuchyně dřevěná hračka. Montážní příručka.
EE: Puidust laste mänguköök. Kasutusjuhend.
IT: Cucina per bambini. Istruzioni per l'installazione.

ES: Cocina para niños. Instrucciones de instalación. RO: Bucătărie pentru copii. Instructiuni de instalare. LV: Koka Virtuvîte. lietotāja rokasgrāmata.

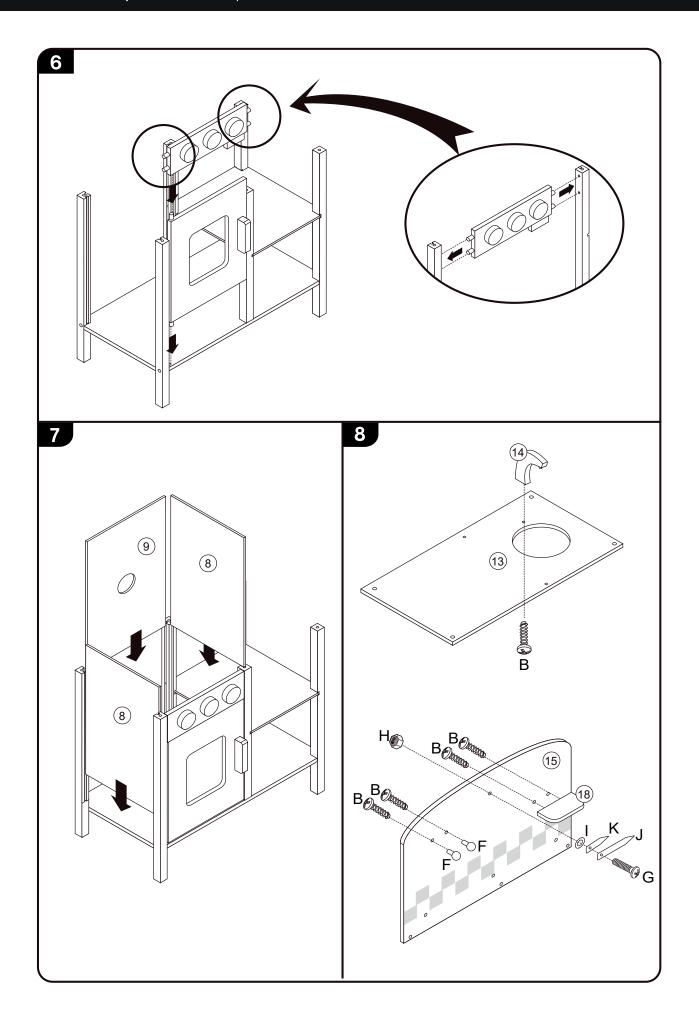




PL: Drewniana kuchnia dla dzieci.Instrukcja montażu.EN: Wooden toy kitchen.Assembly manual.HU: Konyha gyerekeknek.Telepítési útmutató.DE: Holzspielküche für Kinder.Montageanleitung.SK: Drevená hračka kuchyňa.Návod na montáž.LT: Mediné virtuvělé.Montavimo vadovas. HU: Konyha gyerekeknek. Telepítési útmutató. FR: Cuisine jouet en bois. Manuel de montage. CZ: Kuchyně dřevěná hračka. Montážní příručka.
EE: Puidust laste mänguköök. Kasutusjuhend.
IT: Cucina per bambini. Istruzioni per l'installazione.

ES: Cocina para niños. Instrucciones de instalación. **RO: Bucătărie pentru copii.** Instructiuni de instalare. **LV: Koka Virtuvîte.** lietotāja rokasgrāmata.

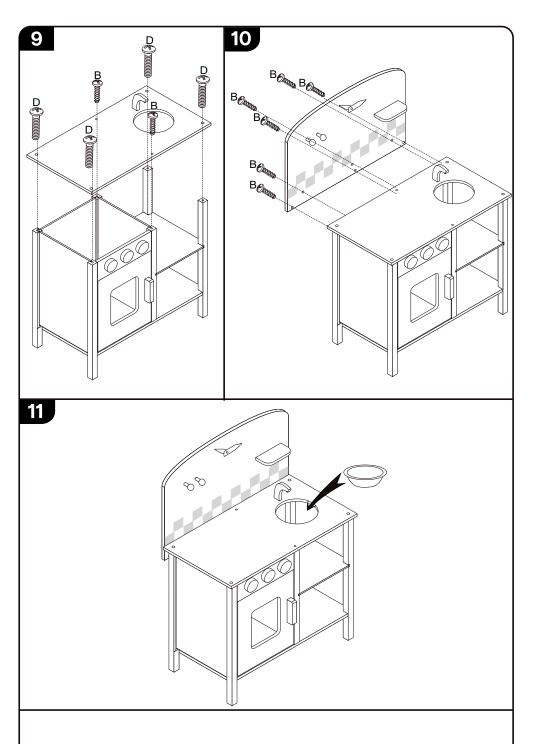




PL: Drewniana kuchnia dla dzieci. Instrukcja montażu. DE: Holzspielküche für Kinder. Montageanleitung. EN: Wooden toy kitchen. Assembly manual. HU: Konyha gyerekeknek. Telepítési útmutató. FR: Cuisine jouet en bois. Manuel de montage. CZ: Kuchyně dřevěná hračka. Montážní příručka. EE: Puidust laste mänguköök. Kasutusjuhend. IT: Cucina per bambini. Istruzioni per l'installazione.

SK: Drevená hračka kuchyňa. Návod na montáž. LT: Medinė virtuvėlė. Montavimo vadovas. ES: Cocina para niños. Instrucciones de instalación. RO: Bucătărie pentru copii. Instructiuni de instalare. LV: Koka Virtuvîte. lietotāja rokasgrāmata.





Użytkowanie i konserwacja:

Używaj tylko na płaskich powierzchniach. Należy regularnie sprawdzać stan montażu, a w razie potrzeby często dokręcać elementy konstrukcyjne. Jeśli konserwacja nie zostanie przeprowadzona, produkt może przestać działać prawidłowo.

Use and maintenance:

Use on level surfaces only. Please check assembly at regular intervals, and frequently tighten hardware if necessary. If maintenance is not carried out, the product could cease to function properly.

Verwendung und Wartung: Benutze nur auf flachen Oberflächen.

Man soll regelmäßig Stand der Montage überprüfen, und bei Bedarf die Konstruktionselemente häufig festschrauben. Wenn die Wartung nicht durchgeführt wird, kann die Ware nicht richtig funktionieren

Použití a údržba:

Používejte pouze na rovných plochách. V pravidelných intervalech kontrolujte montáž a v případě potřeby utáhněte kontrukci. Pokud není prováděna údržba, výrobek může přestat správně fungovat.

Použitie a údržba:

Používajte iba na rovných plochách. V pravidelných intervaloch kontrolujte montáž a V prípade potreby utiahnite konštrukciu. Pokiaľ nie je vykonávaná údržba, výrobok môže prestať správne fungovať.

Uso v mantenimiento:

Usar solo en superficies planas. Comprobar periódicamente el estado de montaje y volver a enroscar los componentes estructurales con la frecuencia La ausencia de mantenimiento puede afectar al funcionamiento correcto del producto necesaria.

Utilisation et entretien :

Utiliser uniquement sur des surfaces planes Vérifier régulièrement l'état de l'ensemble et resserrer fréquemment les éléments si nécessaire. Si l'entretien n'est pas effectué, le produit peut ne pas fonctionner correctement.

Uso e manutenzione:

Utilizzare solo su superfici piane. Controllare Cregolarmente lo stato dei fissaggi e riserrare frequentemente i componenti strutturali se necessario. Se la manutenzione non viene eseguita, il prodotto potrebbe non funzionare correttamente.

Naudojimas ir priežiūra:

Naudoti tik ant lygiu paviršiu. Reguliariai patikinti ar konstrukcija gerai surinkta, jei reikia papildomai suvaržykite, kad būtų stabili. Jeigu neatliekama priežiūra, gaminys gali nustoti tinkamai atlikti funkciją.

Használat és karbantartás:

Csak sima felületen használható. Rendszeresen ellenőrizze az összeszerelés állapotát, és szükség esetén húzza szorosra az elemek rögzítését. Ha nem végzi el a karbantartást, a termék működésében hiba keletkezhet.

Utilizare și întreținere: A se utiliza numai pe suprafețe plane. Verificati periodic starea de montare si, dacă este necesar, strângeți frecvent elementele de construcție. Dacă nu este realizată întreținerea, este posibil ca produsul să nu funcționeze corect.

Lietošana un Apkope:

Izmantot tikai uz lidzenam virsmam. Pirms katras lietošanas ieteicams pārbaudīt tehnisko stāvokli, jo ierīcē ir detaļas, kas ir pakļautas nolietojumam normālas darbības rezultātā.

Kasutamine Ja Hooldus:

Kasutage ainult tasasel pinnal. Soovitav on enne iga kasutuskorda kontrollida tehnilist seisukorda, kuna seade sisaldab osi, mis võivad tavakasutuse tõttu kuluda.

Wymagany montaż przez osobę dorosłą. Elementy konstrukcyjne zawierają małe śruby z ostrymi końcami. Trzymać niezmontowane części poza zasięgiem małych dzieci.

Achtung: Die Montage muss ein Erwachsener durchführen. Konstruktionselemente beinhalten kleine Schrauben mit der scharfen Ende. Bitte halten sie unmontierte Teile ausser Reichweite der kleinen Kinder.

Caution: Adult assembly required. Hardware contains small screws with sharp points. Keep unassembled parts out of the reach of small children.

emesia; urinkti privalo suaugusieji. Konstrukcijos mplektacijoje yra smulkiu varžtų ir aštrių kampų. esurinktas dalis laikyti vaikams nepasiekiamoje

Poznamka: Montáž len dospelé osoby. Konštrukčné prvky zahŕňajú malé skrutky s ostrými koncami. Nenamontované diely uchovávajte mimo dosahu malých deti.

Este necesară asamblarea de către o persoană adultă. Elementele de construcție includ şuruburi mici cu capete ascuțite. Nu lăsați părțile neasamblate la îndemâna copiilor mici.

Remarque : Assemblage par un adulte requis. Les éléments structurels contiennent de petites vis aux extrémités pointues. Gardez les pièces non assemblées hors de portée des jeunes

Ettevaatust: Kokkupanek peab toimuma täiskasvanu järelvalve all. Hoidke kokkupanemata osad lastele kättesaamatus kohas

Figyelem: Csak felnőtt szerelheti össze. A termék elemei apró, hegyes végű csavarokat tartalmaznak. Az össze nem szerelt elemek kisgyermekektől elzárva tartandók.

Uzmanibu

Montažu var veikt tikai pieaugušie. Svarigi! Detalas turet berniem nepieejama vieta.

Poznámka: Montáž jen dospělé osoby. Konstrukční prvky zahrnují malé šrouby s ostrými konci. Nenamontované dły uchovávejte mimo dosah malých děti.

El montaje debe ser realizado por un adulto. Los componentes estructurales contienen pequeños tornillos con extremos punzantes. Mantener las piezas sin montar fuera del alcance de los niños pequeños

Attenzione: È richiesto il montaggio da parte di un adulto. Gli elementi strutturali contengono piccole vili con estremità afflate. Tenere le parti non assemblate fuori dalla portata dei bambini piccoli.



PL

OSTRZEŻENIE: Aby uniknąć niebezpieczeństwa uduszenia, opakowania należy przechowywać z dala od niemowląt i małych dzieci. Opakowanie nie jest zabawką.

EN

WARNING: To avoid danger of suffocation, keep any bag or packaging away from babies and children. Any packaging or bag is not part of the toy and must be discarded immediately before assembly of the toy.

DE

WARNUNG: Um Erstickungsgefahr zu vermeiden, ist dieser Platikbeutel von Babies und Kindern fernzuhalten. Diesen Beutel nicht in Kinderbetten, Betten, Kinderwagen oder Laufställchen verwenden. Der Beutel ist kein Spielzeug.

FR

AVERTISSEMENT: Pour éviter le danger de suffocation, conserver ce sac en plastique loin des bébés et des enfants. Ne pas utiliser ce sac dans les berceaux, lits, voitures d'enfants ou parcs. Ce sac n'est pas un jouet.

ES

ADVERTENCIA: Para evitar el peligro de sofocación, mantenga esta bolsa de plástico lejos de bebes y niños. No use esta bolsa en cunas, camas, carros de bebes o corrales. Esta bolsa no es un juguete.

IT

AVVERTENZA: per evitare pericolo di soffocamento, tenere questa busta di plastic lontano da neonati e bambini. Non usare questa busta in culle, letti, carrozzine e box. Questa busta non è un giocattolo.

RO

AVERTIZARE: Pentru a evita pericolul de sufocare, ține orice pungă sau ambalaj departe de bebelusi si copii. Orice ambalaj sau geanta nu face parte din jucărie și trebuie să fie aruncat imediat înainte de asamblare a jucăriei.

PL Zabawkę przechowywać w miejscu niedostępnym dla dzieci poniżej wieku określonego przez producenta.

EN Keep out of the reach of children under the age specified by the manufacturer.

DE Bewahren Sie das Spielzug außernhalb der Reichweite von Kindern unter dem vom Hersteller angegebenen Alter auf.

CZ Uchovávejte hračku mimo dosah dětí mladšich než výrobcem stanoverný věk.

SK Uchovávajte hračku na mieste nedostupnom pre detí mladšie ako je vek určený výrobcom.

LT Laikykite žaislą jaunesniems nei gamintojo nurodyto amžiaus vaikams nepasiekiamoje vietoje.

FR Gardez le jouet hors de portée des enfants de moins de l'âge spécifié par le fabricant.

IT Tenere il giocattolo fuori dalla portata dei bambini di età inferiore a quella specificata dal produttore.

LV Glabājiet rotaļlietu bērniem, kas jaunāki par ražotāja norādīto vecumu, nepieejamā vietā.

EE Hoidke mänguasja alla tootja poolt määratud vanustele lastele kättesaamatus kohas.

ES Mantenga el juguete fuera del alcance de los niños menores de la edad especificada por el fabricante.

HU A játékot tartsa távol a gyártó által meghatározott életkor alatti gyermekektől.

RO Nu lăsați jucăria la îndemâna copiilor sub vârsta specificată de producător.

CZ

VAROVÁNÍ: Nebezpečí udušení. Nepoužívejte tento sáček v kolébkách, postýlkách, kočárcích nebo dětských ohrádkách. PE sáček odkládejte mimo dosah dětí. Sáček není na hraní.

SK

POZOR: Nebezpečenstvo udusenia. Nepoužívajte toto vrecúško v kolískach, postieľkach, kočíkoch alebo detských ohrádkach. PE vrecko odkladajte mimo dosahu detí. Vrecko nie je na hranie.

LT

DĖMESIO: Kad išvengtumėte pavojaus uždusti, plastikinį maišelį laikykite toliau nuo kūdikių ir vaikų. Nenaudokite šio krepšio lovelėse, lovose, vežimuose ar maniežuose. Šis krepšys nėra žaislas.

LV

UZMANĪBU: Lai izvairītos no iespējamām nosmakšanas briesmām, lūdzu, glabājiet visas detaļas un iepakojumu (plēvi, plastmasas maisiņus, putas utt.) zīdaiņiem un bērniem nepieejamā vietā. Šī soma nav rotaļlieta.

EE

HOIATUS: Lämbumisohu vältimiseks hoidke plastkotid imikute, laste ja loomade käeulatusest väljaspool. See kott ei ole mänguasi.

HU

FIGYELEM: Fulladásveszély. Ne használja ezt a zacskót bölcsőkben, kiságyakban, babakocsikban, vagy gyerek járókákban. Tartsa a PE zacskót gyermekek részére nem hozzáférhető helyen. A zacskó nem játékszer.

> PL Do użytku pod bezpośrednim nadzorem osoby dorosłej.

EN To be used under the direct supervision of an adult.

Aufsicht eines Erwachsenen.

LT Naudoti tiesogiai prižiūrint

dospělé osoby

dospelej osoby.

saugusiajam.

d'un adulte

DE Zur Verwendung unter unmittelbarer

CZ K použití pod přímým dohledem

SK Na použitie pod priamym dohľadom

FR A utiliser sous la surveillance directe

IT Da utilizzare sotto la diretta supervisione di un adulto.

> LV Jālieto tiešā pieaugušā uzraudzībā.

EE Kasutada täiskasvanu otsese järelevalve all.

ES Para ser utilizado bajo la supervisión directa de un adulto.

HU Felnőtt közvetlen felügyelete mellett használható.

RO A se utiliza sub supravegherea directa a unui adult.